



Solar  Screen

WHITE OPAQUE

Design

Prywatność - Materiał nieprzezroczysty (blokujący światło).










Opis

Opaque White to biała folia typu blackout. Całkowicie blokuje możliwość wizualnej penetracji pomieszczeń i przestrzeni magazynowych.



Odkryj produkt
poprzez wideo

Charakterystyka

-  **Gwarancja**
10 lata
-  **Klasa ogniotrwałości**
M1
-  **Przechowywanie w zalecanych warunkach**
3 lata
-  **REACH / RoHS**
Zgodny
-  **Dostępne szerokości**
152 cm
-  **Rodzaj montażu**
Wewnętrzny
-  **Kolor od zewnątrz**
Biały
-  **Długość**
30.5 m
-  **Ślad węglowy produktu (LCA)**
1.60 kgCO₂e/m²

Konstrukcja

- 1 Powłoka odporna na zarysowania zapewniająca ochronę, trwałość i łatwe czyszczenie
- 2 Barwiony poliester o wysokiej jakości optycznej z powłoką z cząsteczek metalicznych blokującą promieniowanie podczerwone (IR).
- 3 Klej łączący
- 4 Poliester wysokiej jakości optycznej
- 5 Klej czuły na nacisk (PS), polimeryzujący ze szkłem w ciągu 15 dni.
- 6 Ochronny liner PET jednorazowy po instalacji

-  **Skład**
PET
-  **Grubość**
150 μm

Właściwości optyczne i słoneczne

Odrzut UV (%)	99
Transmisja światła widzialnego (%)	1
Klej	Akryl wrażliwy na nacisk


Wskazówki dotyczące aplikacji

Pionowa sytuacja i dla standardowej powierzchni szklanej

Przezroczysta szyba jednowarstwowa	✓
Przyciemnione jednowarstwowe szkło	!
Refleksyjne zabarwione jednowarstwowe szkło	✓
Przezroczysta szyba dwuwarstwowa	!
Przyciemnione dwuwarstwowe szkło	✗
Refleksyjne zabarwione dwuwarstwowe szkło	✓
Dwuwarstwowe szkło wypełnione gazem - Low E	✗
Stadip Ext. przezroczyste dwuwarstwowe szkło	✗
Stadip Int. przezroczyste dwuwarstwowe szkło	✗

✓ Tak ✗ Niezalecane ! Ostrożność

Szczegóły



Wskazówki dotyczące montażu i czyszczenia

Użyj Slide On (600-FO2) lub Film On (600-F0355) rozcieńczonych do 2 cL/L wody do instalacji i czyszczenia. Nie czyść przez miesiąc po instalacji ani nie naklejaj naklejek/klejów na folię.



Uzyskaj dostęp do filmu z poradami dotyczącymi instalacji i konserwacji